
MPO(MTP)パッチコード **V** RoHS Compliant

■MPO(MTP)パッチコードの品番表示

品番例: ALP-12OM3-MPOF/MPOF-U/U-5M

※MPOは、「Multi fiber Push On」の総称です。MTP^{*} connectorは、US Conec,Ltd.の登録商標です。





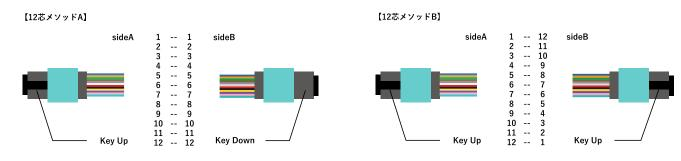
ファイバ種別		SM(OS2)		GI50(OM3)	GI50(OM4)
コア径/クラッド径(μm)	9	9.2/125(*1)		50/125		50/125	
波長(nm)	1310	1383	1550	850	1300	850	1300
伝送損失(dB/km)	≦0.4	≦0.4	≦0.3	≦3.0	≦1.0	≦ 3.0	≦1.0
伝送帯域(MHz/km)	-		1500	500	3500	500	
標準カラー	黄		アク	דל	アク	アア	
コネクタ研磨	APC		Flat	PC	Flat	PC	
外皮材質	LSZH		LS	ZH	LS	ZH	
外皮寸法	3.0mm		3.0mm		3.0mm		
準拠規格		S.0mm LSZH RoHS指令			ZH S指令	LS: RoHS	

(*1)シングルモードは、1310nmでのモードフィールド径です。

(*表1)

1)	芯数	記号	配線規格(内容)	Pin配線(概要)
		U/D	メソッドA (Key UP/DOWN)	1-1、2-2、~、11-11、12-12
	12芯	U/U	メソッドB (Key UP/UP)	1-12、2-11、~、11-2、12-1
		С	メソッドC	1-2、2-1、3-4、4-3、~9-10、10-9、11-12、12-11
	24*	U/D	メソッドA (Key UP/DOWN)	1-13、2-14、~11-23、12-24、13-1、14-2、~23-11、24-12
	24芯	U/U	メソッドB (Key UP/UP)	1-12、2-11、~11-2、12-1、13-24、14-23、~、23-14、24-13





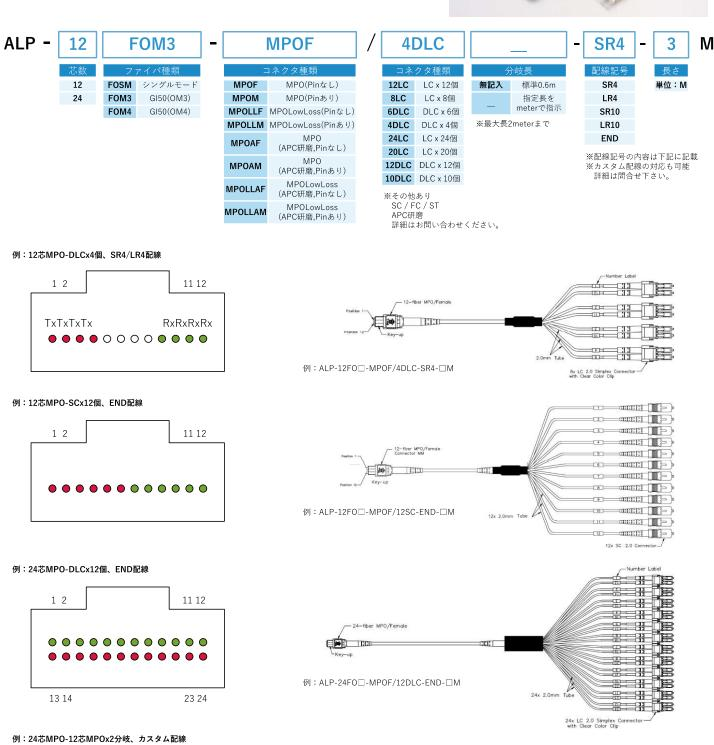
RoHS Compliant

■MPO(MTP)FanOutコードの品番表示

品番例: ALP-12FOM3-MPOF/4DLC-SR4-3M

※MPOは、「Multi fiber Push On」の総称です。MTP* connectorは、US Conec,Ltd.の登録商標です。



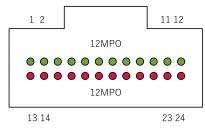


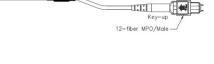
24-fiber MPO/Female

Lin

(二)

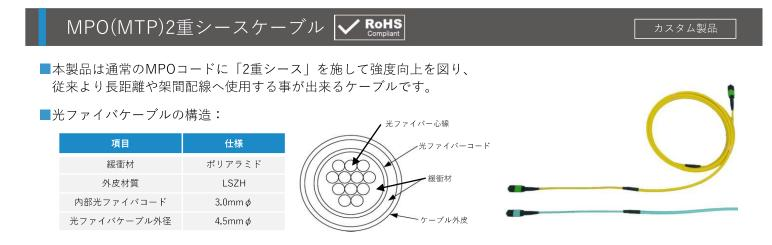
例:24芯MPOから12芯MPOx2分岐



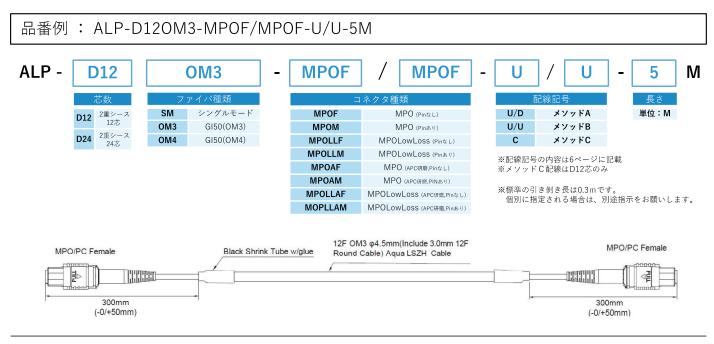


12-fiber MPO/Male

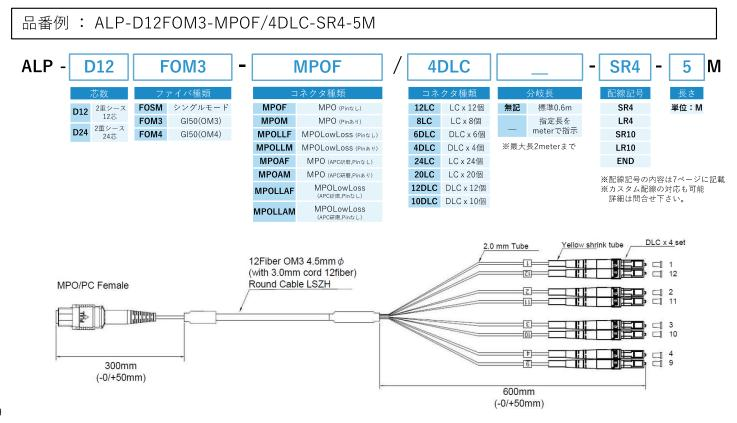
TIT



■MPO(MTP)2重シースケーブルの品番表示



■MPO(MTP)FanOut 2重シースケーブルの品番表示



RoHS

MPOループバック

■コンパクト設計

■SFPモジュールのテストに最適

芯数	ファイバ	ハウジング色	ピン	品番
ALP-LOC 無	ALP-LOOPBACK-SM-12MPOAF-QSFP-R2			
	SM	緑		ALP-LOOPBACK-SM-12MPOAF-FULL-R2
	3101	hok	有	ALP-LOOPBACK-SM-12MPOAM-QSFP-R2
12芯				ALP-LOOPBACK-SM-12MPOAM-FULL-R2
12/04	ALP-LOOPBACK-OM4-1 無 ALP-LOOPBACK-OM4-1	Aur.	ALP-LOOPBACK-OM4-12MPOF-QSFP-R2	
		ALP-LOOPBACK-OM4-12MPOF-FULL-R2		
OM4	アクア		ALP-LOOPBACK-OM4-12MPOM-QSFP-R2	
			有	ALP-LOOPBACK-OM4-12MPOM-FULL-R2



(*配線表)

12MPOQSFP	12MPOFULL
1-12	1-12
2-11	2-11
3-10	3-10
4-9	4-9
Unused Pin	5-8
5,6,7,8	6-7

芯数	ファイバ	ハウジング色	ピン	品番
		無	ALP-LOOPBACK-SM-24MPOAF-QSFP-R2	
	SM	緑	퐸	ALP-LOOPBACK-SM-24MPOAF-FULL-R2
	21/1	构成	有	ALP-LOOPBACK-SM-24MPOAM-QSFP-R2
24芯				ALP-LOOPBACK-SM-24MPOAM-FULL-R2
24/0			無有	ALP-LOOPBACK-OM4-24MPOF-QSFP-R2
	OM4			ALP-LOOPBACK-OM4-24MPOF-FULL-R2
	OM4 アクア) 9)		ALP-LOOPBACK-OM4-24MPOM-QSFP-R2
				ALP-LOOPBACK-OM4-24MPOM-FULL-R2

(*配線表)	

24MPO_QSFP	24MPOFULL
2-14 7-19 3-15 8-20 4-16 9-21 5-17 10-22 6-18 11-23 Unused Pin 1,12,13,24	$\begin{array}{ccccc} 1-13 & 7-19 \\ 2-14 & 8-20 \\ 3-15 & 9-21 \\ 4-16 & 10-22 \\ 5-17 & 11-23 \\ 6-18 & 12-24 \end{array}$

MPO-JJアダプタ

■SM/MM、12芯/24芯を兼用 ■MPOの接続には別途ガイドピンが必要

製品	組み合わせ	品番	カラー
	Туре А	ALP-JJ-MPO-A	黒
MPO-IJアダプタ	Туре В	ALP-JJ-MPO-B	灰
	Type A/B 共用	ALP-JJ-MPO-A/B	黒
			※フランジかしの取り扱いたもり

※フランジなしの取り扱いもあり

		Туре А	
-	Key Up	標準仕様の汎用ぐ SM/MM共用です	⁷ ロス品として使用されています。
	Pin付 コネクタ	- , , , , , , ,	、「を接続すると極性が反転します。



Key Down

Type B

特別なストレート結線となっており「SM用APC研磨」では使用できません。 MMの場合は、同一配線のコードを接続しても極性反転はしません。



(int)

Type A/B共用

出荷時は[Type A]の配線ですが、アダプタ内部の"キー"を付け替えると [Type B]として使用が可能となります。 (TypeBの場合は、「SM用APC研磨」では使用できません。)

リアダプタ MPO/MT

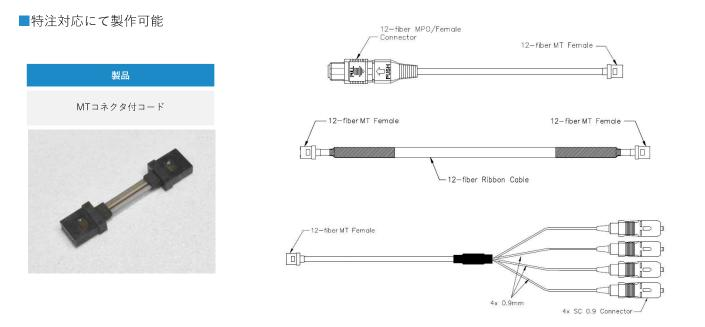
MTコネクタとMPOコネクタの接続が可能になります。
接続時にどちらかのコネクタに勘合Pinが必要です。

■ 容易に着脱する事が出来ます。





MTコネクタ付コード



MTコネクタ用クリップ

■MTコネクタ8芯/12芯用の接続クリップ

製品	品番	Es
MTコネクタ用クリップ	ALP-CLIP-MT	3

MTコネクタ用クリップ着脱工具

製品	品番
MTコネクタ用クリップ着脱工具	ALP-TOOL-MTCLIP

